

Mediacentre

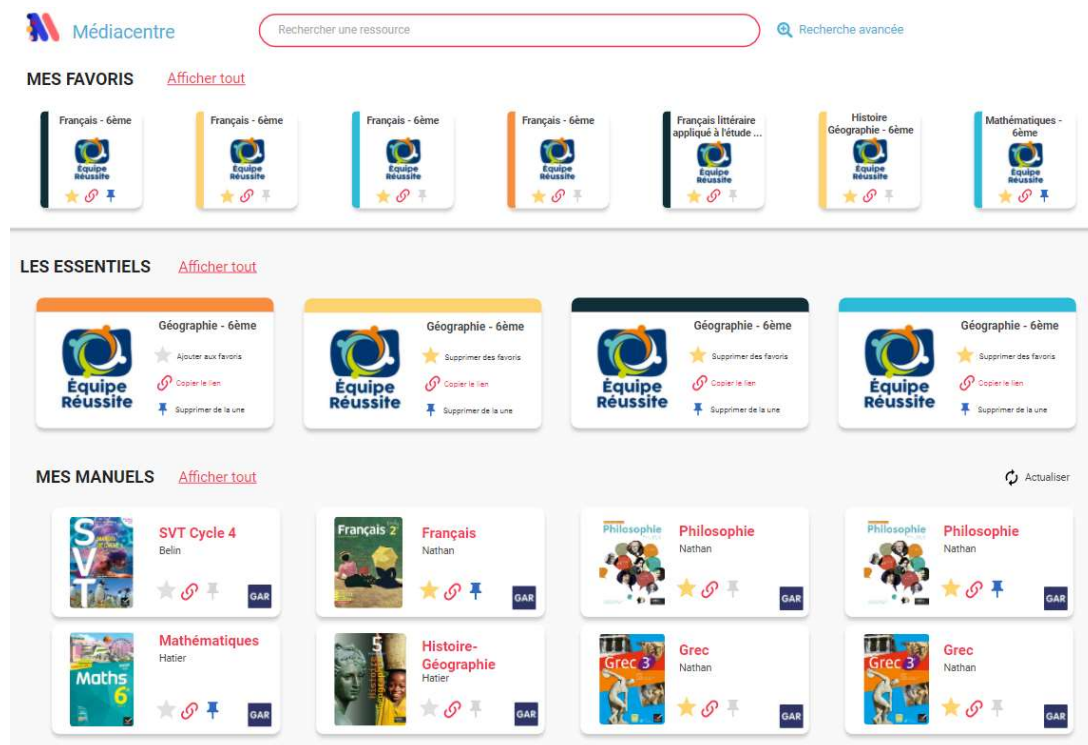
Table des matières

- Présentation
- Recherche
- Recherche avancée
- Tableau de bord
- Signets

A l'aide de l'application **Médiacentre**, cherchez et retrouvez facilement des ressources pédagogiques.

Présentation

Médiacentre possède un moteur de recherche permettant de chercher des ressources pédagogiques dans trois espaces différents : **le GAR, Moodle et PMB**. Accédez aussi facilement à vos ressources pédagogiques grâce au **tableau de bord**.



Recherche

Médiacentre contient un moteur de recherche qui se présente en ligne avec la possibilité de **chercher en plein texte** en tapant le mot de votre choix (discipline, niveau, mot clé, éditeur...).

- Dans le GAR, le médiacentre n'effectue la recherche que sur les **ressources qui vous ont été affectées**;


- Pour Moodle, il s'agit uniquement des **parcours publiés publiquement** par des enseignants;
- Pour PMB, le médiacentre permet de chercher dans la **base complète de votre CDI**.

Seuls les enseignants et élèves peuvent voir des ressources GAR dans le Médiacentre.

Une fois la recherche effectuée, il vous est possible de **trier les résultats** en fonction des champs disponibles. Vous pourrez ainsi trier par **type de ressource**, par **niveau** ou par **discipline**. Ces menus déroulants dépendent des résultats de votre recherche. Tous n'apparaîtront pas à chaque fois.


Filtrer la recherche par :

Type de ressource Niveau



Maths en classe de seconde_2021-02-11
 édité par RAPHAEL NIVELLE
 PARCOURS MOODLE

[Fiche descriptive](#) [Ajouter aux favoris](#) [Dupliquer](#)



SECTION MV - VP_2021-01-07
 édité par ERIC BERTHELOT
 PARCOURS MOODLE








[Fiche descriptive](#) [Ajouter aux favoris](#) [Dupliquer](#)

Recherche avancée





La recherche avancée vous permet de préciser votre demande.

Médiacentre Rechercher une ressource Recherche avancée

MES FAVORIS [Afficher tout](#)

LES ESSENTIELS [Afficher tout](#)

Il est possible de chercher, de façon exclusive ou plus ouverte, par :

- Titre
- Auteur
- Editeur
- Discipline

- Niveau
- Source

Recherche avancée ✕

Titre:

Recherche un titre

OU ▾

Auteur:

Recherche un auteur

OU ▾

Editeur:

Recherche un éditeur

OU ▾

Discipline:

Recherche une discipline. Exemple: Maths, mathématique

OU ▾

Niveaux:

Recherche un ou plusieurs niveaux. Exemple: 1, 1e, 1STM

Source:

GAR ✓

in ✓

📖 ✓

Annuler

Rechercher

Tableau de bord

Par ailleurs, afin de faciliter l'accès à vos ressources pédagogiques de travail, vous trouverez directement sur votre tableau de bord :

- Vos **ressources favorites**;
- Des ressources **essentielles**;
- Les **manuels numériques** qui vous ont été attribués.

Il vous est aussi possible **d'ajouter une ressource à vos favoris** afin de la retrouver plus rapidement depuis votre tableau de bord, en cliquant simplement sur l'étoile. Un second clic sur ce bouton enlève la ressource de vos favoris.

Vous pouvez également **copier directement le lien** d'une ressource afin de le partager ailleurs sur l'ENT.

MES FAVORIS [Afficher tout](#)



Signets

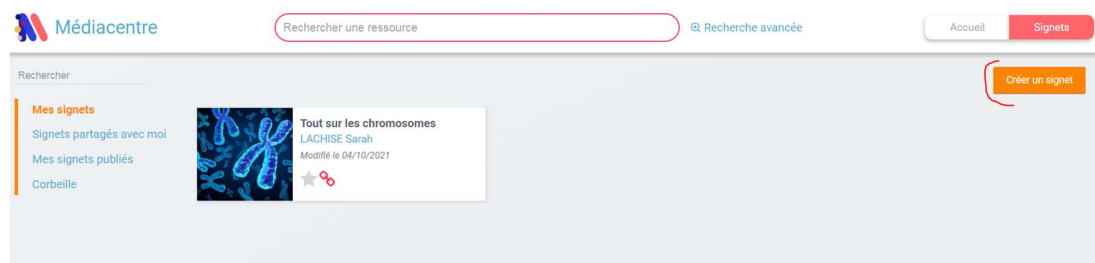
La fonctionnalité Signets permet à **ceux qui disposent du droit de création** de créer des signets autrement dit des **url associées à des mots clefs** pour les **partager** à un groupe restreint d'utilisateurs ou les **publier** à l'échelle de la plateforme.

Cette fonctionnalité peut être utilisée **par les collectivités pour partager des sites internet régionaux** concernant la communauté éducative ou **par des enseignants désireux de partager avec leurs élèves des sites internet utiles** dans le cadre de leurs cours.


Pour accéder à la création de signet, il faut cliquer sur le bouton en haut à droite de Médiacentre.



Une fois sur la page, le bouton **“Créer un signet”** ouvre le formulaire de création.



Propriétés de mon signet



Veuillez choisir une image

Titre de mon signet *

URL de mon signet *

Niveaux ▼

Disciplines ▼

Mots clés Veuillez renseigner les mots clés choisis

☐ Orientation / Découverte des métiers

Annuler

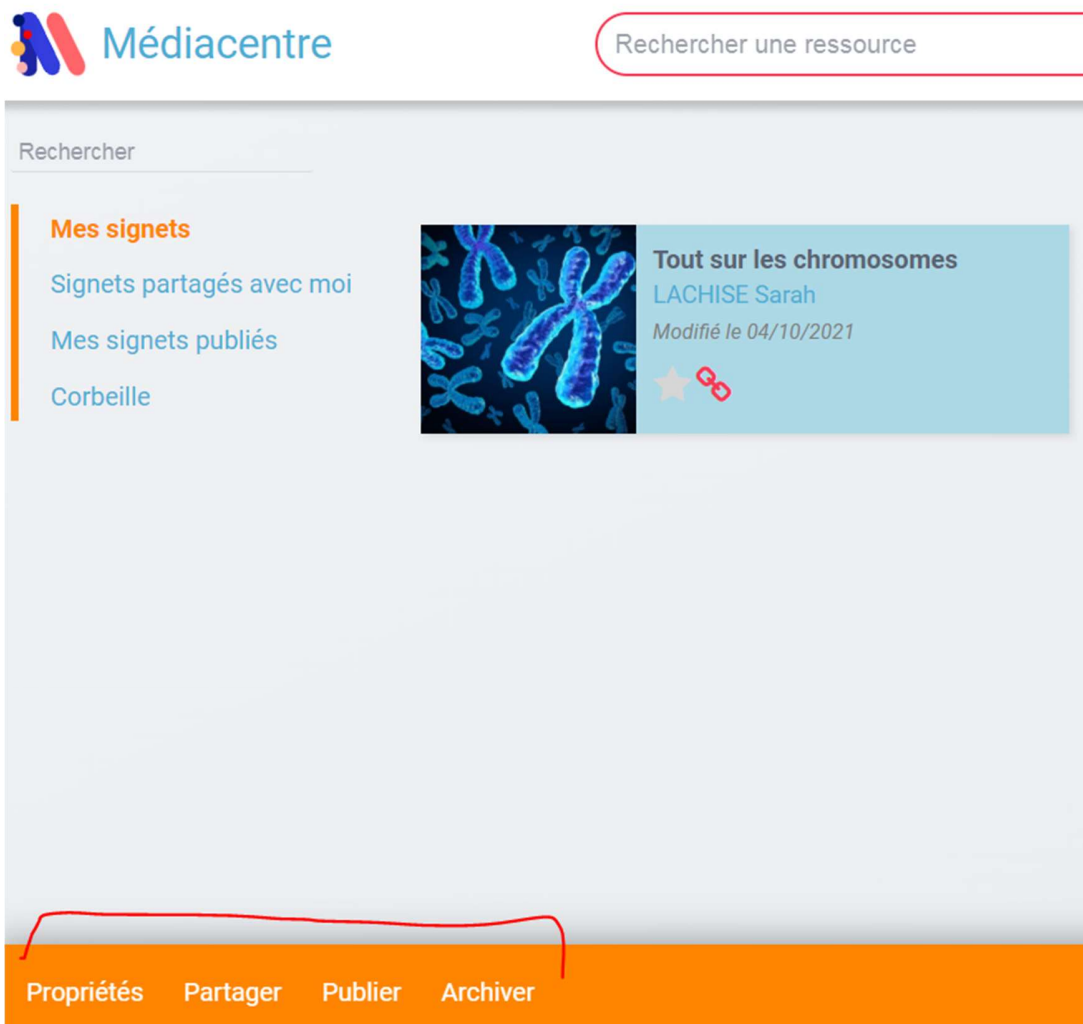
Valider

Tous les champs de ce formulaire sont obligatoires pour permettre un bon référencement dans le moteur de recherche si le signet est partagé ou publié.

La case à cocher **Orientation** permet de tagguer le signet avec cette indication. **Il apparaîtra dans une section à part** sur le tableau de bord pour les utilisateurs qui auront le droit de le voir.



Une fois le signet créé, il est possible de : - **le partager** à un groupe restreint de personnes via la fenêtre de partage de l'ENT - **le publier** à l'échelle de la plateforme, il sera alors visible de tous - **le modifier** en cliquant sur Propriétés - **l'archiver** si on souhaite s'en débarrasser de façon non permanente




Le partage de Signets

Partager un signet permet d'étendre sa visibilité à un groupe restreint de personnes. Cela est utile si le lien ne concerne qu'un profil par exemple.

Partager avec...



Partager

	Visualisation	Edition
Moi	✓	✓
 Support ENT-Teacher	✓	✓

Une fois le signet partagé, il est **visible des utilisateurs directement sur leur tableau de bord** mais aussi dans le **dossier Signets partagés avec moi**. En effet si le signet a été partagé en édition, les utilisateurs pourront à leur tour le partager et le modifier.



Les utilisateurs à qui un signet a été partagé, peuvent le chercher à partir du champ de recherche sur la page d'accueil du médiacentre. Ils peuvent également l'ajouter à leurs favoris.

La publication de Signets

Publier un signet le rend directement accessible à l'ensemble de la plateforme.

Cette publication **duplique en fait le signet d'origine**. Il est alors disponible dans le **dossier Mes signets publiés** d'où il sera possible de le **supprimer**.

Rechercher

[Mes signets](#)[Signets partagés avec moi](#)[Mes signets publiés](#)[Corbeille](#)**Orientation**

LACHISE Sarah

Modifié le 04/10/2021

 Supprimer

Attention, cette fonctionnalité n'est pour le moment pas restreinte. Il est donc possible à n'importe qui ayant le droit de création de signets de le publier sur la plateforme.